

Wysyłanie faktur do KSeF

Wtorek, 12 grudnia 2023, 10:17, autor: Fakturowo.pl

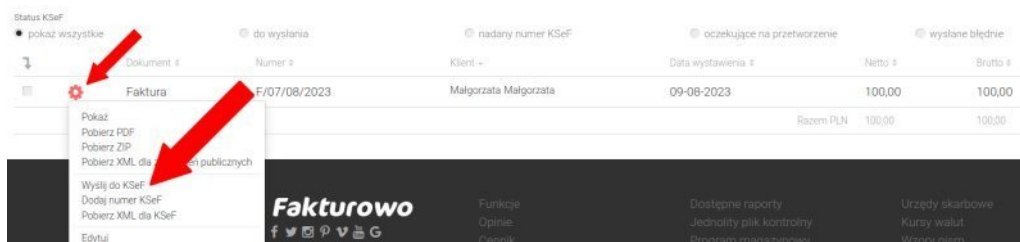
Program Fakturowo.pl zapewnia pełną integrację z Krajowym Systemem e-Faktur (KSeF), po włączeniu integracji z KSeF możliwe jest wysyłanie faktur sprzedażowych do systemu KSeF oraz pobieranie faktur kosztowych z systemu KSeF. Poniżej znajduje się lista dokumentów sprzedażowych, które można wysłać do systemu KSeF.

Faktura VAT
Faktura korygująca
Faktura zaliczkowa
Faktura VAT marża
Rachunek
Faktura uproszczona
Faktura metoda kasowa
Faktura (bez vat, dawny rachunek)
Faktura końcowa
Faktura (odwrotne obciążenie z vat)
Faktura (WDT)
Faktura (eksport towarów)
Faktura VAT (MP - metoda kasowa)
Faktura (odwrotne obciążenie bez vat)
Faktura (eksport usług)
Faktura (eksport usług VAT-EU 28b)
Faktura zaliczkowa (bez vat)
Faktura zaliczkowa VAT marża
Faktura końcowa VAT marża
Faktura końcowa (bez vat)
Faktura korygująca (bez vat)
Faktura
Faktura korygująca VAT marża
Rachunek korygujący
Faktura MPP (mechanizm podzielonej płatności)
Faktura zaliczkowa MPP (mechanizm podzielonej płatności)
Faktura końcowa MPP (mechanizm podzielonej płatności)

Wysyłanie pojedynczej faktury do KSeF

Po zapisaniu faktury widoczny jest jej podgląd, nad którym znajduje się przycisk - Więcej opcji - gdzie należy wybrać opcję - Wyślij do KSeF.

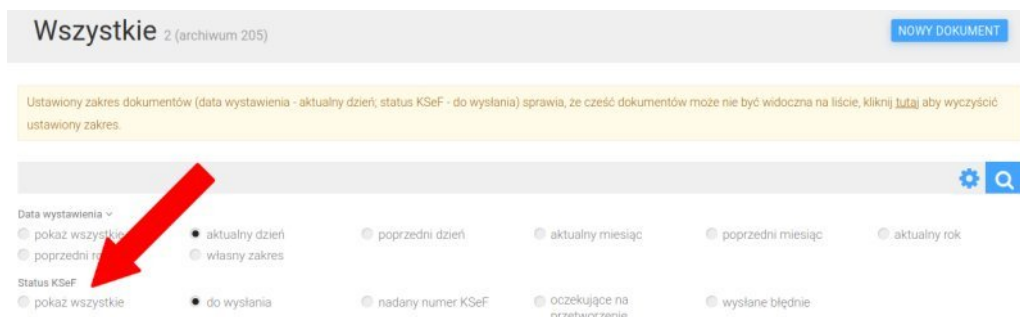
Możliwe jest również wysłanie faktury bezpośrednio z listy dokumentów - <http://www.fakturowo.pl/wszystkie> - aby wysłać pojedynczy dokument wystarczy kliknąć ikonę "zębatki" znajdującą się na liście obok faktury (którą chcemy wysłać do KSeF), a następnie należy kliknąć odnośnik - Wyślij do KSeF.



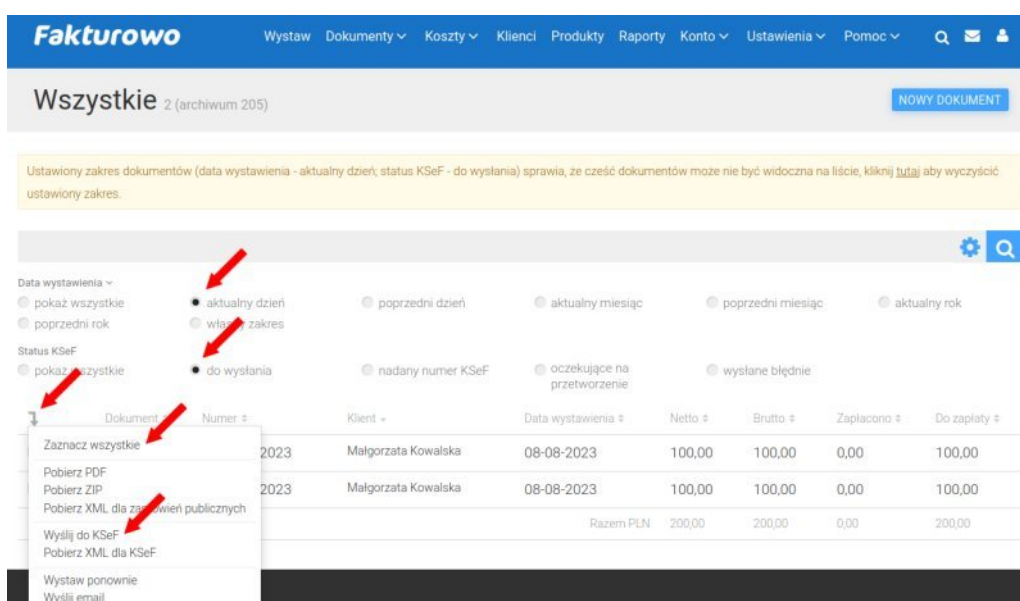
Wysyłanie wielu faktury do KSeF

Na liście dokumentów - <http://www.fakturowo.pl/wszystkie> - dostępne są przełączniki szybkich filtrów o nazwie - Status KSeF - filtry umożliwiają wyświetlenie dokumentów zależnie od statusu KSeF oraz ułatwiają oznaczenie dokumentów, które mają być wysłane do systemu KSeF, dostępne filtry to:

- pokaż wszystkie - wszystkie dokumenty niezależnie od statusu KSeF;
- do wysłania - tylko dokumenty do wysłania do KSeF;
- nadany numer KSeF - tylko dokumenty, które mają nadany numer KSeF;
- oczekujące na przetworzenie - tylko dokumenty, które zostały wysłane do KSeF, ale nie mają jeszcze nadanego numeru KSeF;
- wysłane błędnie - tylko dokumenty, które nie zostały wysłane poprawnie do KSeF;



Aby wysłać do KSeF wszystkie dokumenty, które zostały wystawione w dniu dzisiejszym (data wystawienia jest ważna w przypadku KSeF, zostało to opisane na stronie - <http://www.fakturowo.pl/pomoc/korzystanie-z-ksef>) należy ustawić filtr - Data wystawienia - na - aktualny dzień - oraz filtr - Status KSeF - na - do wysłania. Po ustawieniu obu filtrów (daty wystawienia oraz statusu KSeF) należy zaznaczyć dokumenty (np. opcja - Zaznacz wszystkie) i kliknąć odnośnik - Wyślij do KSeF.



Status wysłanych dokumentów

Status dokumentów wysłanych do KSeF jest widoczny na stronie - KSeF > KSeF / wysłane. Na liście dokumentów - Dokumenty > Wszystkie - możemy również włączyć kolumny związane z KSeF, np. włączenie kolumny - Numer KSeF -

ułatwi nam szybki podgląd dokumentów wysłanych do KSeF (włączenie kolumny z numerem KSeF jest opisane na stronie - Korzystanie z KSeF - w punkcie - Status wysłania do KSeF).

Wszystkie 158 (archiwum 104) NOWY DOKUMENT

Data sprzedaży <input checked="" type="checkbox"/> pokaz wszystkie <input type="checkbox"/> poprzedni rok Status KSeF <input checked="" type="checkbox"/> pokaz wszystkie Status email <input checked="" type="checkbox"/> pokaz wszystkie NIP sprzedawcy <input type="text"/> Wartość do <input type="text" value="0.00"/> <input type="checkbox"/> Przeszukaj całą bazę (brak UIO)	<input type="checkbox"/> aktualny dzień <input type="checkbox"/> własny zakres <input type="checkbox"/> do wysłania <input type="checkbox"/> tylko wysłane NIP nabywcy <input type="text"/> ID użytkownika <input type="text"/> <input type="checkbox"/> ID dokumentu	<input type="checkbox"/> poprzedni dzień <input type="checkbox"/> nadany numer KSeF <input type="checkbox"/> tylko niewysłane Status płatności <input type="text"/> ID dokumentu <input type="text"/>	<input type="checkbox"/> aktualny miesiąc <input type="checkbox"/> oczekujące na przetworzenie <input type="checkbox"/> poprzedni miesiąc <input type="checkbox"/> wysłane błędnie Sposób płatności <input type="text"/> Adres IP <input type="text"/>	<input type="checkbox"/> aktualny rok Waluta <input type="text"/> Numer KSeF <input type="text"/> Wartość od <input type="text" value="0.00"/> ID konta nabywcy <input type="text"/>
--	---	---	---	--

Kolumny na liście <input type="checkbox"/> ID dokumentu <input type="checkbox"/> termin płatności <input type="checkbox"/> uwagi i wiadomości <input type="checkbox"/> zapłacone <input checked="" type="checkbox"/> Data odpowiedzi KSeF Liczba wierszy <input type="radio"/> 5 <input type="radio"/> 150 Długość nazwy <input type="radio"/> Data <input checked="" type="checkbox"/> 50 znaków	<input type="checkbox"/> ID użytkownika <input type="checkbox"/> sposób płatności <input type="checkbox"/> adres ip <input type="checkbox"/> do zapłaty <input checked="" type="checkbox"/> NIP klienta <input type="checkbox"/> data płatności <input type="checkbox"/> email odbiorcy @ <input checked="" type="checkbox"/> waluta <input type="radio"/> 25 <input type="radio"/> 175 <input type="radio"/> 60 znaków	<input checked="" type="checkbox"/> data wystawienia <input type="checkbox"/> dni płatności <input type="checkbox"/> powiązane dokumenty <input type="checkbox"/> numer KSeF <input checked="" type="checkbox"/> data sprzedaży <input type="checkbox"/> placr <input type="checkbox"/> netto <input checked="" type="checkbox"/> odpowiedź KSeF <input type="radio"/> 75 <input type="radio"/> 300 <input type="radio"/> 85 znaków	<input checked="" type="checkbox"/> data zapisania <input type="checkbox"/> uwagi <input type="checkbox"/> vat <input checked="" type="checkbox"/> data wysłania do KSeF <input type="radio"/> 100 <input type="radio"/> 400 <input type="radio"/> 100 znaków	<input type="checkbox"/> data zapisania <input type="checkbox"/> uwagi <input type="checkbox"/> vat <input checked="" type="checkbox"/> data wysłania do KSeF <input type="radio"/> 125 <input type="radio"/> 500 <input type="radio"/> 150 znaków
--	---	---	---	--

Tagi: ksef